Coleção

A Candeia

Sumário

Lição 1: A Arte do Belo

Lição 2: A finalidade da Arte do Belo

Lição 3: Como analisar uma Obra de Arte

Lição 4: A Arte do Belo: Clássica Vs. Moderna

Lição 5: O grafite e a decadência do mundo moderno

Lição 6: A xilogravura de Albrecht Dürer

Lição 7: A Paixão de Cristo em xilogravura

Lição 8: Avaliação

Lição 9: Estrutura musical

Lição 10: Orquestra

Lição 11: A Peça "Pedro e o Lobo"

Lição 12: A música em nossa vida

Lição 13: A Música Clássica como referência suprema

Lição 14: Cantigas de Santa Maria

Lição 15: O choro: a música brasileira

Lição 16: Avaliação

Lição 17: O Barroco

Lição 18: O Barroco nas obras de Rembrandt

Lição 19: Bach, a excelência da música

Lição 20: Introdução à Talha Dourada

Lição 21: A arte com azulejo

Lição 22: Porto, uma linda cidade barroca

Lição 23: Barroco brasileiro

Lição 24: Avaliação

Lição 25: A Virgem Maria no Barroco

Lição 26: Barroco mineiro

Lição 27: A dança no Barroco

Lição 28: Teatro como Arte do Belo

Lição 29: Gil Vicente, o grande Dramaturgo

Lição 30: O figurino no teatro

Lição 31: A máscara no teatro

Lição 32: Avaliação

Lição 33: Gêneros teatrais

Lição 34: O Drama

Lição 35: A Arte do Belo nas fábulas

Lição 36: A Arte do Belo nas biografias

Lição 1
A Arte do Belo

Hora de aprender

Olá! Hoje vamos explorar um conceito fascinante e fundamental: a Arte do Belo. Desde os tempos antigos, a humanidade tem se maravilhado com a beleza em suas diversas formas, seja na natureza, nas obras de arte, ou na arquitetura. Vamos entender o que torna algo belo e por que isso é tão importante para todos nós.

O que é o Belo?

Para que algo seja considerado belo, deve possuir três qualidades essenciais:

1) **Integridade:** o objeto deve ser completo, sem que lhe falte nenhuma parte essencial. Por exemplo, pense em uma estátua clássica que deve estar intacta para ser apreciada plenamente.

2) **Harmonia:** as partes do objeto devem estar em proporção e consonância entre si. Isso significa que cada elemento deve contribuir para a criação de um todo equilibrado e harmonioso. Imagine uma sinfonia onde todos os instrumentos tocam em perfeita sincronização.

3) **Claridade:** o objeto deve ser claro e não obscuro, tanto em termos visuais quanto em seu significado. Algo que é confuso ou difícil de entender não pode ser considerado belo. Por exemplo, uma pintura deve ter cores e formas que se complementem e sejam compreensíveis.

Essas três qualidades – integridade, harmonia e claridade – são universais e aplicáveis a todas as formas de arte.

A Importância das Artes do Belo

As artes do belo desempenham papel crucial na nossa formação moral e intelectual. Elas são fundamentais para a educação, porque nos oferecem modelos que nos inspiram a buscar o bem e a verdade. Crianças e jovens que são expostos às artes do belo desenvolvem maior capacidade de apreciar e entender o que é verdadeiramente valioso.

Explorando as Artes do Belo

As artes do belo incluem várias disciplinas, cada uma contribuindo de maneira única para a nossa percepção de beleza:



Literatura: Histórias e poemas que nos fazem sentir e pensar profundamente.

Teatro e Cinema: Performances e filmes que nos emocionam e nos fazem refletir sobre a vida.

Pintura e Desenho: Imagens que capturam a beleza do mundo e das emoções humanas.

Dança: Movimentos harmoniosos que expressam emoções e histórias.

Escultura e Arquitetura: Estruturas que combinam beleza e funcionalidade.

Arquitetura: Embora também tenha um componente utilitário, a arquitetura pode criar espaços que são funcionais e esteticamente agradáveis.

A Educação e a Arte do Belo

A nossa educação deve começar com a formação da imaginação. É crucial que sejamos expostos a exemplos de alta qualidade moral e estética desde cedo. Isso é essencial para que possamos desejar e buscar realizar essas qualidades em nossas próprias vidas.

Por exemplo, ao ler "Odisseia" de Homero, os jovens podem aprender sobre virtudes como a coragem e a perseverança através dos personagens e suas ações. Ver pinturas clássicas pode inspirar um senso de proporção e beleza. Participar de performances teatrais pode desenvolver empatia e compreensão das emoções humanas.

Vejamos uma análise do livro Lusíadas para exemplificar o que falamos:

As armas e os barões assinalados,
Que da ocidental praia Lusitana,
Por mares nunca de antes navegados,
Passaram ainda além da Taprobana,
Em perigos e guerras esforçados,
Mais do que prometia a força humana,
E entre gente remota edificaram
Novo Reino, que tanto sublimaram;

E também as memórias gloriosas
Daqueles Reis, que foram dilatando
A Fé, o Império, e as terras viciosas
De África e de Ásia andaram devastando;
E aqueles, que por obras valerosas
Se vão da lei da morte libertando;
Cantando espalharei por toda parte,
Se a tanto me ajudar o engenho e arte.
Cessem do sábio Grego e do Troiano

As navegações grandes que fizeram;
Cale-se de Alexandro e de Trajano
A fama das vitórias que tiveram;
Que eu canto o peito ilustre Lusitano,
A quem Neptuno e Marte obedeceram:
Cesse tudo o que a Musa antígua canta,
Que outro valor mais alto se alevanta.

Nessas primeiras estrofes do livro os lusíadas, vemos que os portugueses velejaram para descobrir novas terras, a mando da Igreja Católica, que pretendia evangelizar e catequisar novos povos, espalhar o evangelho a toda Criatura, e também, conquistar novos territórios para coroa Portuguesa. Assim, vejamos como podemos analisar esses feitos heroicos através desses versos;

"As armas e os barões assinalados, / Que da ocidental praia Lusitana, / Por mares nunca de antes navegados, / Passaram ainda além da Taprobana,"

Camões abre sua epopeia invocando "as armas" (símbolo de guerra e conquistas) e "os barões assinalados" (nobres notáveis). Ele especifica que estes heróis partiram da "ocidental praia Lusitana" (Portugal) e navegaram por mares inexplorados, ultrapassando Taprobana (antiga Ceilão, hoje Sri Lanka). Este início destaca o espírito aventureiro e a ousadia dos navegadores portugueses.

"Em perigos e guerras esforçados, / Mais do que prometia a força humana, / E entre gente remota edificaram / Novo Reino, que tanto sublimaram;"

Camões enfatiza os perigos e as batalhas enfrentados pelos portugueses, que superaram as capacidades humanas normais. Ele celebra a fundação de novos reinos em terras distantes, elevando a glória de Portugal através dessas conquistas.

"E também as memórias gloriosas / Daqueles Reis, que foram dilatando / A Fé, o Império, e as terras viciosas / De África e de Ásia andaram devastando;"

Os reis portugueses são homenageados por expandirem a fé cristã e o império, devastando as "terras viciosas" de África e Ásia. Camões ressalta a dualidade da missão portuguesa: espalhar a fé e estabelecer o domínio imperial.

"E aqueles, que por obras valerosas / Se vão da lei da morte libertando;"

Os feitos heroicos dos portugueses garantem-lhes uma espécie de imortalidade, libertando-os da "lei da morte" e assegurando-lhes um lugar na história e na memória coletiva.

"Cantando espalharei por toda parte, / Se a tanto me ajudar o engenho e arte."

Camões expressa sua intenção de celebrar e divulgar essas façanhas heroicas através de sua poesia, contando com sua habilidade e criatividade para realizar essa tarefa grandiosa.

"Cessem do sábio Grego e do Troiano /
As navegações grandes que fizeram; /
Cale-se de Alexandro e de Trajano / A
fama das vitórias que tiveram;"



Camões propõe que as grandes navegações dos gregos e troianos, assim como as vitórias de Alexandre, o Grande, e Trajano, cessem de ser celebradas. Ele quer que sua obra substitua essas antigas glórias, destacando a superioridade dos feitos portugueses.

"Que eu canto o peito ilustre Lusitano, /
A quem Neptuno e Marte obedeceram: /
Cesse tudo o que a Musa antígua canta, /
Que outro valor mais alto se alevanta."

Ele afirma que seu foco é o "peito ilustre Lusitano" (os portugueses), que até os deuses do mar (Neptuno) e da guerra (Marte) obedeceram. Camões propõe que todas as antigas celebrações mitológicas

sejam silenciadas, pois agora ele canta de um valor mais alto e nobre. Agora ele, a mando da Igreja católica, do evangelho de Cristo, faz novos feitos muito maiores que os anteriores.

Conclusão

As artes do belo são essenciais para a formação integral do ser humano. Elas não apenas proporcionam uma visualização bela esteticamente, mas também moldam o caráter e a moralidade. Entender e valorizar essas artes é fundamental para qualquer sociedade que deseja promover o bem, a verdade e a beleza em todos os aspectos da vida. Através da educação e da exposição às artes do belo, podemos cultivar uma sociedade mais harmoniosa e iluminada.

Atividade

1. Observe a imagem por baixo da malha quadriculada e copie na malha quadriculada a seguir.



2. Quais são os três elementos que a arte deve obedecer para ser considerada bela? Escreva sobre elas.

_____

_____

_____

_____

_____

_____

_____

_____

_____

_____

_____

_____

Lição 10
Orquestra

Hora de aprender

Olá, jovens músicos e amantes da música! Hoje vamos mergulhar no fascinante mundo da orquestra, uma verdadeira aventura musical guiada pelo renomado compositor Benjamin Britten. Vamos descobrir como cada instrumento contribui para a magia de uma apresentação orquestral.

O que é uma orquestra?

Uma orquestra é um grande conjunto de músicos que tocam juntos, cada um com seu instrumento específico. Os instrumentos são organizados em famílias, cada uma trazendo seu próprio som e caráter para a música. As principais famílias de instrumentos são as cordas, madeiras, metais e percussão.

Marcio De Assis/Commons

Benjamin Britten e o Guia da Orquestra para Jovens

Benjamin Britten compôs uma peça especial chamada "Guia da Orquestra para Jovens". Nessa obra, ele nos leva em uma jornada musical, mostrando como cada família de instrumentos e cada instrumento individualmente contribui para a riqueza e complexidade da música.

A peça começa com a orquestra inteira tocando um tema principal. Em seguida, Britten divide a música, destacando cada seção da orquestra. Vamos conhecer algumas dessas seções:

Cordas

Violino

Produz sons agudos e melodiosos. É tocado com um arco, e suas cordas podem criar sons rápidos e vibrantes.

Viola

Similar ao violino, mas com um som mais profundo e encorpado. Também tocada com um arco.

Violoncelo

Maior que a viola, seu som é ainda mais profundo e ressonante. Produz sons que podem ser tanto suaves quanto dramáticos.

Contrabaixo

O maior e mais grave dos instrumentos de cordas. Seu som poderoso dá uma base sólida para a orquestra.

Madeiras

Oboé

Tem um som penetrante e expressivo. É frequentemente usado para solos emotivos.



Clarinete

Versátil, pode tocar uma ampla gama de notas, desde sons suaves até tons mais fortes e vibrantes.

Flauta

Produz um som doce e claro. Pode tocar notas muito rápidas e melodias encantadoras.

Fagote

Produz um som profundo e rico, perfeito para criar atmosferas misteriosas e melancólicas.

Metais

Tuba

O maior e mais grave dos metais, seu som profundo dá peso e gravidade à música.

Trombone

Produz um som forte e robusto. Tem uma ampla gama de expressões, do dramático ao suave.

Trompa

Tem um som caloroso e cheio. Pode tocar tanto notas suaves quanto poderosas.

Trompete

Brilhante e potente, é frequentemente usado para temas heróicos e festivos.

Percussão

Timpanos

Produzem sons retumbantes e poderosos, adicionando drama e inten-

Pratos

Criam sons brilhantes e estridentes, usados para acentuar momentos importantes na música.



Xilofone

Produz sons claros e definidos, tocado com baquetas, adicionando um toque de brilho à orquestra.

A importância do Maestro

Na frente de todos esses músicos está o maestro. Ele é como o capitão de um navio, guiando a orquestra e garantindo que todos toquem juntos harmoniosamente. O maestro usa uma batuta para marcar o tempo e para indicar as entradas e saídas de diferentes instrumentos.

Atividade

1. Pinte o instrumento de Percussão.

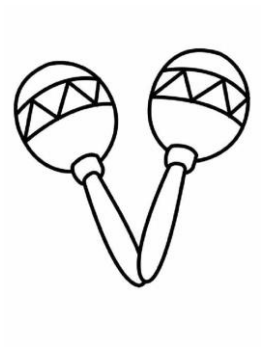


2. Pinte o instrumento de Metal.

3. Pinte o instrumento de Corda.

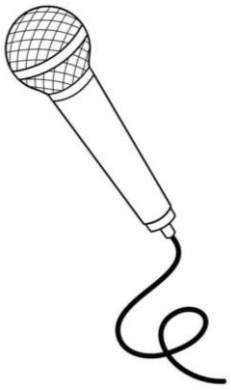
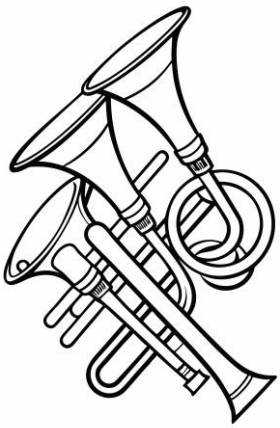

Lição 21
A arte com azulejo

Hora de aprender

O azulejo é uma das expressões artísticas mais significativas do barroco em Portugal, representando não apenas uma forma de arte decorativa, mas também uma técnica que se integra profundamente na arquitetura e na cultura portuguesa. Através desta lição, vamos explorar a história, as características e a importância do azulejo barroco em Portugal.

História e origem

Os azulejos são um elemento decorativo tradicionalmente associado à cultura portuguesa. No período barroco, a arte do azulejo atingiu o seu auge, com a introdução de novas técnicas e a influência de diversos estilos internacionais, como a porcelana c hinesa e a cerâmica holandesa.

A Influência da Porcelana Chinesa e Holandesa

No século XVII, a porcelana chinesa tornou-se extremamente popular entre as elites europeias. Em Portugal, as classes mais ricas desejavam possuir porcelanas chinesas, que eram consideradas artigos de luxo. Paralelamente, a porcelana holandesa, que imitava a chinesa, também ganhou popularidade. Essa porcelana era conhecida pelo seu distinto tom de azul, que fascinava os portugueses.

Evolução do Azulejo Barroco

A evolução do azulejo barroco em Portugal pode ser dividida em três fases principais:

1) **Período de Transição (1675-1700)**: nesta fase inicial, o azulejo começou a expandir-se e a ganhar popularidade. A produção ainda era marcada por azulejos seriados, onde todos os azulejos eram iguais e repetitivos.
2) **Ciclo dos Mestres (1700-1725)**: este período é considerado o auge artístico do azulejo barroco. A produção de azulejos passou a ser realizada por pintores experientes, que traziam técnicas de pintura de tetos e telas para o mundo do azulejo. Esta fase destaca-se pela criação de painéis narrativos, que contavam histórias de forma visual, similar a quadros de arte sacra.
3) **Grande Produção Joanina (1725-1750)**: na última fase do barroco, o azulejo atingiu um nível de sofisticação e integração arquitetônica sem precedentes. Os azulejos passaram a simular aspectos de escultura e arquitetura, criando um efeito tridimensional e tornando-se parte integrante do espaço arquitetônico.

Características do Azulejo Barroco

Integração com a Arquitetura

Uma característica marcante do azulejo barroco português é a sua integração com a arquitetura. Os azulejos não eram meramente decorativos; eles complementavam os elementos arquitetônicos e muitas vezes simulavam aspectos estruturais, criando um diálogo entre a pintura e a arquitetura.

Narrativa Visual

Durante o ciclo dos mestres, os azulejos passaram a contar histórias. Este período foi marcado por uma produção de alta qualidade, onde mestres pintores, como António de Oliveira Bernardes e Manuel dos Santos, aplicavam técnicas de perspectiva e tridimensionalidade nos azulejos, transformando-os em verdadeiras obras de arte narrativa.

Exemplos Notáveis:

Convento dos Eremitas da Serra d'Ossa

Outro exemplo importante é o uso do azulejo no antigo convento dos Eremitas da Serra d'Ossa, no Redondo. Aqui, os azulejos barrocos são combinados com talha dourada, criando uma sinergia entre pintura e escultura que é característica do barroco joanino.

Rosário Salema de Carvalho/Commons

Rosário Salema de Carvalho/Commons

Painel de Gabriel del Barco

Um exemplo notável é o painel de Gabriel del Barco na Igreja da Nossa Senhora dos Prazeres em Beja. Este painel ilustra a habilidade dos artistas barrocos em criar cenas complexas e detalhadas, integrando-as perfeitamente na arquitetura do espaço.

Conclusão

O azulejo barroco em Portugal é uma expressão máxima de originalidade e sofisticação artística. Ao longo dos séculos XVII e XVIII, esta forma de arte evoluiu e se refinou, refletindo influências internacionais e desenvolvendo uma identidade única. A integração do azulejo com a arquitetura e a sua capacidade de contar histórias visuais são testemunhos do talento e inovação dos artistas barrocos portugueses.

Atividade

1. Complete o desenho.





Faça a pintura do azulejo português a seguir, utilizando tinta guache azul.





Lição 23
Barroco brasileiro

Hora de aprender

Olá, bem-vindos ao Criar! Hoje temos uma novidade muito especial: vamos explorar o Barroco no Brasil. O Barroco é um estilo de arte que apareceu na Europa e se espalhou pelo mundo, influenciando pintura, escultura, arquitetura e música. Até agora, falamos sobre o Barroco na Europa, mas hoje vamos descobrir como esse estilo se desenvolveu de forma única no Brasil.

O que é o barroco?

O Barroco é um estilo de arte que começou na Europa por volta do século XVII, há cerca de 400 anos. Ele é conhecido por ser muito detalhado e dramático, usando muitos ornamentos e decorações. As igrejas e palácios barrocos são cheios de detalhes dourados, esculturas e pinturas que impressionam quem os vê.

O Barroco chegou ao Brasil trazido pelos colonizadores portugueses. No início, o Brasil era uma colônia de Portugal, o que significa que era controlado por esse país europeu. Os portugueses trouxeram seu estilo de arte e arquitetura para o Brasil, e aqui ele se misturou com as culturas locais, criando algo novo e especial.

Divisões do barroco brasileiro

Podemos dividir o Barroco no Brasil de três maneiras:

1) **Geográfica:** barroco do litoral (cidades perto do mar) e Barroco do interior (cidades longe do mar).
2) **Socioeconômica:** barroco da época da cana-de-açúcar e Barroco do ciclo do ouro.
3) **Estilística:** estilo Nacional Português e estilo Joanino.

Vamos entender cada uma dessas divisões!

Estilo Nacional Português

Este foi o primeiro estilo barroco a aparecer no Brasil, vindo diretamente de Portugal. Ele apareceu principalmente nas cidades do litoral, como Recife, Salvador e Rio de Janeiro.

Características do Estilo Nacional Português:

Arquitetura (como os prédios são construídos):

- ✓ Por fora, os prédios tinham linhas retas e simples.
- ✓ Por dentro, eles eram muito decorados, com muitos detalhes dourados.

Decoração (como os prédios são enfeitados):

- ✓ Usavam muito trabalho em madeira, coberto com folhas de ouro.
- ✓ Os altares (a parte da igreja onde o padre fica) tinham colunas torsas (torcidas) e arcos decorativos.

Exemplo:

Igreja e Convento de São Francisco em Salvador

Esta igreja foi reconstruída depois que os holandeses foram expulsos do Brasil. Por fora, a igreja parece simples, mas por dentro é cheia de detalhes dourados e entalhes na madeira. Altares laterais com colunas torsas e arcos decorativos. O teto tem painéis de madeira com pinturas religiosas.

Estilo Joanino

O estilo Joanino veio depois e recebeu este nome por causa do Rei Dom João V de Portugal. Ele gostava muito do barroco italiano e trouxe essas ideias para Portugal e depois para o Brasil.

Características do Estilo Joanino:

Arquitetura:

- ✓ Usava colunas salomônicas (torcidas com detalhes) e grandes estátuas de santos.
- ✓ A ornamentação (decoração) cobre todos os espaços disponíveis, criando um verdadeiro "horror ao vazio" (medo de deixar espaços vazios).

Decoração:

- ✓ Muito detalhada, com motivos de plantas, flores e anjos.

Exemplo:

Igreja da Ordem Terceira de São Francisco da Penitência no Rio de Janeiro

A Igreja foi decorada por artistas portugueses em 1726. Por fora, a igreja é simples, mas por dentro é muito decorada. O teto tem uma pintura de perspectiva que parece fazer o teto mais alto. Os altares têm colunas salomônicas e muitos detalhes dourados.

Barroco do Ciclo do Ouro

Com a descoberta de ouro em Minas Gerais, o Barroco se espalhou para o interior do Brasil. Muitas igrejas foram construídas nessa época.

Características do Barroco do Ciclo do Ouro:

Arquitetura:

Usava plantas poligonais (prédios com muitos lados) e curvilíneas (com curvas).

Decoração:

Uso intenso de talha dourada (decoração feita com folhas de ouro) e figuras humanas de grande porte.

Exemplo:

Matriz de Nossa Senhora do Pilar em Ouro Preto

A Matriz foi construída no início do século XVIII. Possui uma planta poligonal e um interior ricamente decorado. Sua decoração possui retábulos (estruturas atrás dos altares) com colunas salomônicas e muitos detalhes dourados.

Influências e originalidade do barroco brasileiro

O Barroco Brasileiro é uma mistura de influências europeias e locais. Além das influências portuguesas e italianas, ele recebeu contribuições dos povos indígenas e dos africanos escravizados, resultando em uma arte mais emocional e artesanal.

Influências Europeias:

- ✓ Barroco português e espanhol
- ✓ Maneirismo (um estilo que veio antes do Barroco)
- ✓ Rococó (um estilo que veio depois do Barroco)
- ✓ Classicismo (um estilo que valoriza as formas clássicas românicas)

Influências Locais:

- ✓ Estética dos povos indígenas e africanos, resultando em uma arte única.

Conclusão

O Barroco no Brasil é muito interessante porque é uma mistura de muitas influências diferentes. Desde o estilo Nacional Português no litoral até o estilo Joanino no interior, cada fase do Barroco Brasileiro oferece uma visão única de como este estilo se desenvolveu no Brasil.

Se você quiser ver mais sobre este estilo fascinante, visite algumas das igrejas e edifícios mencionados. Deixe seus comentários e compartilhe suas impressões sobre o Barroco no Brasil. Até a próxima lição, onde continuaremos a explorar o mundo do Barroco e sua influência na arquitetura e cultura brasileiras.

Atividade

Faça um desenho de uma fachada de uma Igreja Barroca. Procure ao máximo representar cada um dos detalhes barrocos, como portais e torres característicos deste período.

Utilize as imagens a seguir como referência, ou pesquise outra igrejas que tenha interesse em representar.

Lição 30

O figurino no teatro

Hora de aprender

O uso de figurinos no teatro tem raízes que remontam a tempos antigos, onde vestimentas e máscaras eram utilizadas em rituais e celebrações em várias culturas. À medida que o teatro evoluiu como uma forma de arte e entretenimento, o figurino se tornou uma parte essencial da produção teatral, desempenhando um papel crucial na criação da atmosfera, no desenvolvimento dos personagens e na narrativa da peça.

No contexto teatral, os figurinos são mais do que simples roupas; eles são uma extensão dos personagens e das histórias que estão sendo contadas. É crucial que os figurinos sejam projetados com um compromisso claro com a decência e o respeito moral. Isso significa que os trajes devem ser apropriados para o contexto da narrativa, evitando exageros que possam distrair ou ofender o público.

Os figurinos devem respeitar os valores culturais e éticos da audiência, garantindo que a história seja contada de maneira clara e respeitosa. A modéstia e a adequação são fundamentais: os figurinos devem ser projetados para ajudar a contar a história de forma eficaz, sem causar desconforto aos espectadores. Além disso, um figurino bem projetado pode ajudar os atores a entrar em seus personagens de maneira mais confiante e convincente, contribuindo para uma performance mais envolvente.

Desenvolvimento histórico

Grécia Antiga

Na Grécia Antiga, as roupas e máscaras eram usadas para ajudar a identificar os personagens e indicar sua posição social e personalidade. Os figurinos eram muitas vezes elaborados e coloridos, feitos de tecidos finos e com detalhes ornamentais. Esse uso primitivo de figurinos ajudava a estabelecer uma conexão visual imediata com o público, facilitando a compreensão dos papéis e das relações entre os personagens.

Teatro Renascentista

Durante o Renascimento, o uso de figurinos se tornou ainda mais elaborado, com trajes luxuosos e extravagantes. Os figurinos eram frequentemente feitos de tecidos ricos e adornados com detalhes como jóias e bordados. Esse período viu uma intensificação na atenção aos detalhes e na opulência dos trajes, refletindo a importância crescente do status social e da pompa nas produções teatrais.

Século XVIII

O desenvolvimento do teatro de ópera e ballet no século XVIII levou a um foco ainda maior no figurino. Roupas e adereços elaborados ajudavam a criar a atmosfera e a estabelecer a identidade dos personagens. Durante essa época, o figurino começou a ser visto não apenas como uma vestimenta, mas como uma parte integral da narrativa visual da peça, contribuindo para a imersão do público na história.

Desde então, o figurino continuou a evoluir e a se desenvolver, refletindo as tendências culturais e artísticas de cada época. Hoje, o figurino é uma parte essencial do processo de criação teatral, ajudando a estabelecer a atmosfera, a identidade dos personagens e a narrativa da peça. A evolução contínua dos figurinos mostra como eles se adaptaram às mudanças nas preferências estéticas e nas demandas narrativas ao longo dos séculos.

Importância do figurino no teatro

Criação da Atmosfera

O figurino desempenha um papel fundamental na criação da atmosfera de uma peça teatral. Ele ajuda a estabelecer a época e o local em que a história se passa, utilizando cores, tecidos, texturas e acessórios específicos para evocar o ambiente desejado. Por exemplo, trajes históricos detalhados podem transportar o público para outra era, enquanto figurinos futuristas podem sugerir um cenário de ficção científica.

Desenvolvimento dos Personagens

Além de criar a atmosfera, o figurino é crucial para o desenvolvimento dos personagens. Ele ajuda a criar a personalidade e a identidade visual de cada personagem, indicando sua posição social, profissão e características pessoais. Um figurino bem projetado pode comunicar imediatamente ao público se um personagem é nobre ou plebeu, herói ou vilão, jovem ou idoso.

Narrativa da Peça

O figurino é uma ferramenta poderosa para contar a história visualmente. O uso de cores, tecidos, texturas e acessórios específicos pode ajudar a transmitir emoções e características de cada personagem. Além disso, o figurino pode ser usado para indicar mudanças no arco do personagem ao longo da peça, como a transição de pobreza para riqueza ou de inocência para corrupção.

Apoio aos Atores

Um figurino bem projetado também apoia os atores, ajudando-os a entrar no personagem e a se sentir mais confiantes em sua performance. Quando um ator veste um figurino que se ajusta bem e é adequado ao personagem, ele pode se sentir mais imerso no papel e mais à vontade no palco. Esse conforto pode se traduzir em uma performance mais convincente e envolvente.

Inspiração e Admiração para o Público



Por fim, o figurino pode ser uma fonte de inspiração e admiração para o público. Muitas vezes, o figurino é uma das primeiras coisas que o público nota ao entrar no teatro, criando expectativas sobre a produção. Um figurino bem projetado e bem executado pode ser uma fonte de admiração e pode ajudar a criar uma experiência memorável e emocionante para o público.

O figurino no teatro é muito mais do que simples roupas; é uma parte crucial do processo de criação teatral. Ele ajuda a estabelecer a época e o local da história, desenvolve a personalidade dos personagens, avança a narrativa da peça, apoia os atores e inspira o público. A evolução histórica do figurino mostra como ele se adaptou e cresceu junto com o teatro, sempre desempenhando um papel vital na criação de experiências teatrais imersivas e significativas. Ao entender a importância do figurino, podemos apreciar ainda mais o trabalho dos designers de produção e o impacto visual e emocional que eles trazem ao teatro.

Vamos imaginar como poderíamos fazer figurino na peça que analisamos na lição passada uma vez que ela continha personagens alegóricos:

Figurino para Personagens Alegóricos: "Todo o Mundo" e "Ninguém"

Para criar figurinos para os personagens "Todo o Mundo" e "Ninguém" em "Auto da Lusitânia" de Gil Vicente, optamos por características mais simples e naturais, mantendo o simbolismo essencial. Cada figurino deve refletir os valores abstratos que os personagens representam, garantindo uma compreensão imediata pelo público.

Figurino de "Todo o Mundo"

"Todo o Mundo" representa a maioria das pessoas da sociedade renascentista, com seus vícios e obsessão por riquezas e reconhecimento. Este personagem é uma alegoria do materialismo e da busca por status.

Elementos do Figurino:

- **Cores e Tecidos:** Use cores simples e chamativas como vermelho e dourado, simbolizando riqueza e poder. Tecidos comuns, como algodão tingido e linho, podem ser usados para manter a simplicidade.
- **Acessórios:** Adorne o figurino com poucos acessórios, como correntes de metal simples e anéis de latão, simbolizando a obsessão por bens materiais.
- **Detalhes:** Use bordados discretos e poucos ornamentos para mostrar a busca por reconhecimento. Elementos de vaidade, como um pequeno espelho, podem ser adicionados.
- **Silhueta e Forma:** Escolha uma silhueta simples, mas imponente, com ombreiras modestas e capas leves, transmitindo uma aparência de importância sem exagero.

Figurino de "Ninguém"

"Ninguém" é a personificação da virtude rara, buscando a verdade, humildade e consciência. Representa valores éticos e morais negligenciados pela sociedade.

Elementos do Figurino:

- **Cores e Tecidos:** Utilize cores neutras e suaves como branco e cinza claro, simbolizando pureza e serenidade. Tecidos simples como algodão cru e linho devem ser escolhidos para refletir a simplicidade.
- **Acessórios:** Mantenha os acessórios mínimos, como um pequeno livro ou uma cruz simples, enfatizando a busca pela verdade e espiritualidade.
- **Detalhes:** O figurino deve ser despojado de adornos, com elementos simples como um cinto de corda ou um manto modesto, refletindo a humildade.
- **Silhueta e Forma:** Opte por uma silhueta modesta e funcional, com roupas soltas e confortáveis, permitindo liberdade de movimento e simbolizando a liberdade espiritual.

Atividade

1. Preencha a cruzadinha com os conceitos estudados nessa lição.

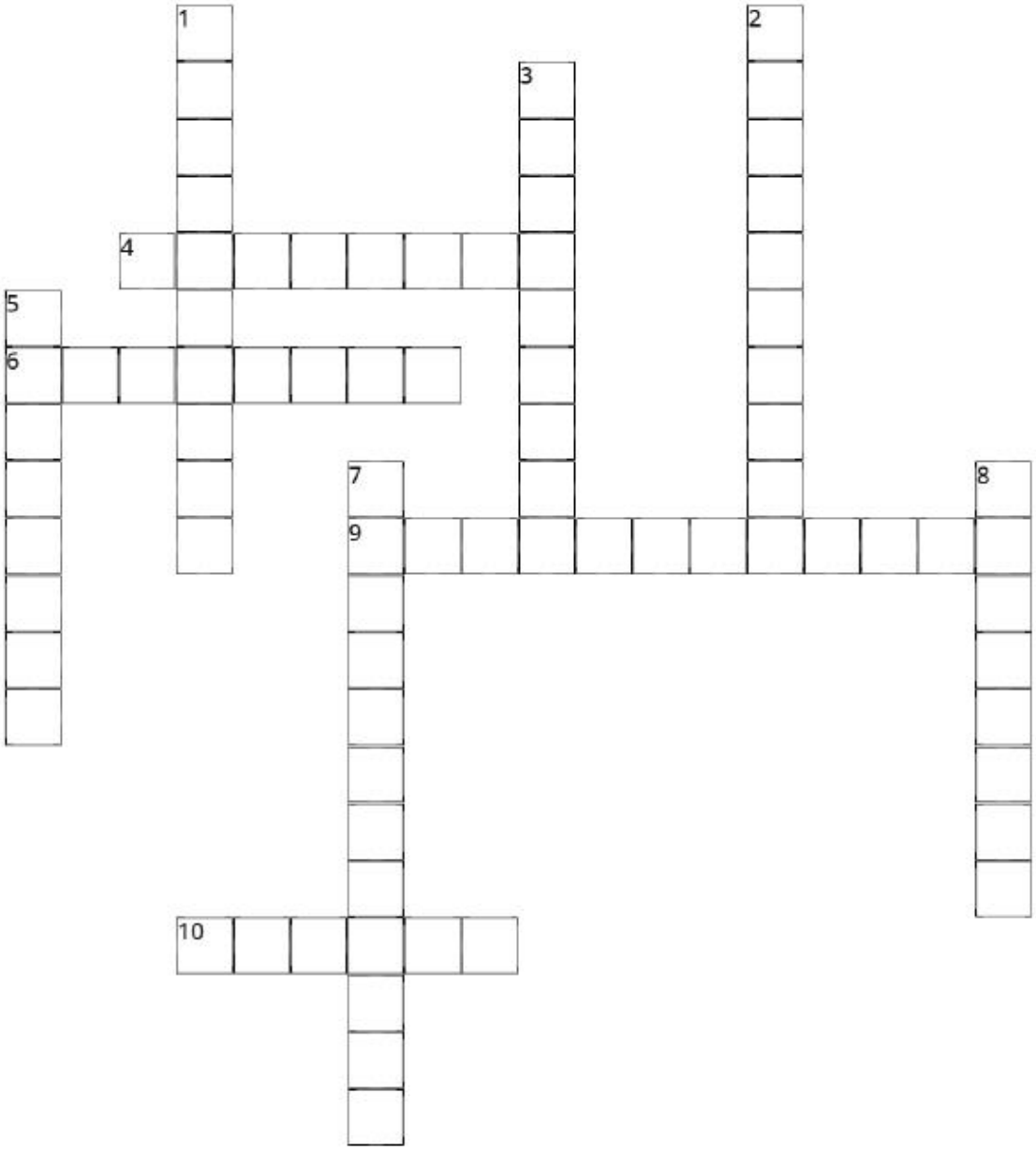

Horizontais

4. Roupas usadas no teatro.
6. São importantes para a construção do figurino.
9. Durante o _____, o uso de figurinos se tornou ainda mais elaborado
10. Tipo de texto para encenação.

Verticais

1. O figurino pode ser uma fonte de _____.
2. Aquele que vive a história no teatro.
3. O figurino desempenha papel fundamental na criação da _____ de uma peça teatral
5. Fazem parte do figurino.
7. O uso primitivo de figurinos se deu na _____.
8. Os figurinos devem demonstrar _____.